



ORTAÖĞRETİMDE 10.000 OKUL “LİSEDEYİZ (LİSEDE YENİLEME İYİLEŞTİRME ZAMANI) PROJESİ” VERİ GİRİŞ MODÜLÜ KULLANIM KILAVUZU



**Ortaöğretim
Genel Müdürlüğü**



**Din Öğretimi
Genel Müdürlüğü**



**Meslekî ve Teknik Eğitim
Genel Müdürlüğü**



**Özel Eğitim ve Rehberlik Hizmetleri
Genel Müdürlüğü**

1. ORTAÖĞRETİMDE 10.000 OKUL – LİSEDEYİZ PROJESİ “Veri Giriş Sayfası”na erişmek için sırasıyla aşağıdaki adımları izlemelisiniz:
MEBBİS → 10 Bin Okul → Kurum İşlemleri → Veri Giriş Sayfası (Lisedeyiz)

MEBBİS - 10.000 Okul Projesi

mebbis.meb.gov.tr/OPTM/optm4003.aspx

MEBBİS - 10 Bin Okul Projesi

Kullanıcı: OGM_KURUM_TEST_2

25/11/2022

MEBBİS
Millî Eğitim Bakanlığı Bilişim Sistemleri

Ana Sayfa
İl İşlemleri
Kurum İşlemleri
Veri Giriş Sayfası(Lisedeyiz)
Etkinlik Giriş Sayfası(Lisedeyiz)

Veri Giriş Sayfası OPTM4003

yeni sil kaydet iptal arama rapor al yenile

yardım masası modül çıkışı

2. VERİ GİRİŞ SAYFASI iki ana kategoriden oluşmaktadır. “yeni” sekmesini tıkladığınızda veri girişi yapabileceğiniz **iki ana kategoriye** görebilirsiniz. Her veri girişi için “yeni” sekmesini tekrar tıklamalısınız.

MEBBİS - 10 Bin Okul Projesi

Kullanıcı: OGM_KURUM_TEST_2

25/11/2022

MEBBİS
Millî Eğitim Bakanlığı Bilişim Sistemleri

Ana Sayfa
İl İşlemleri
Kurum İşlemleri
Veri Giriş Sayfası(Lisedeyiz)
Etkinlik Giriş Sayfası(Lisedeyiz)
Rapor İşlemleri

Veri Giriş Sayfası OPTM4003


yeni sil kaydet iptal arama rapor al yenile

yardım masası modül çıkışı

Seçenek 1

SEÇİNİZ
SEÇİNİZ
YENİ FİZİKİ MEKAN OLUŞTURMA
FİZİKSEL ŞARTLARI İYİLEŞTİRME

3. İhtiyaç bildirmek istediğiniz başlığa giriş yapıp o başlıkla ilgili Bakanlıkça veri girişi yapılması istenen bölümleri doldurduktan sonra **“kaydet”** butonunu tıklamalısınız. Veri girişini doğru kaydettiyseniz sayfanın üstünde **“Bilgiler başarılı bir şekilde kaydedildi”** yazacak, sayfanın altında o veri girişiyle ilgili bir **satır oluşacak** ve güvenlik nedeniyle sayfa her seferinde yenilenecektir. Veri girişine devam etmek **“yeni”** butonunu tıklayarak işlemleri tekrarlamalısınız.



MEBBİS

Millî Eğitim Bakanlığı Bilişim Sistemleri

MEBBİS - 10 Bin Okul Projesi

Kullanıcı: OGM_KURUM_TEST_2

26/11/2022

Ana Sayfa

İl İşlemleri

Kurum İşlemleri

Veri Giriş Sayfası(Lisedeyiz)

Etkinlik Giriş Sayfası(Lisedeyiz)

Rapor İşlemleri

Veri Giriş Sayfası

OPTM4003

yeni

sil

kaydet

iptal

arama

rapor al

yenile

Seçenek 1

YENİ FİZİKİ MEKAN OLUŞTURMA

Seçenek 2



OKUL GİRİŞİ ENGELLİ RAMPASI

Öncelik

☒ 1(Çok Yüksek) ☐ 2(Yüksek) ☐ 3(Orta) ☐ 4(Düşük) ☐ 5(Çok Düşük)

Maliyet

Liste

	Seçenek 1	Seçenek 2	Seçenek 3	Seçenek 4	Seçenek 5	Öncelik	Alan	Sayı	Maliyet	İl Onay Durumu	Bakanlık Onay Durumu	
	YENİ FİZİKİ MEKAN OLUŞTURMA	BT LABORATUVAR				3	30			ONAY BEKLİYOR	ONAY BEKLİYOR	

Tüm hakları Millî Eğitim Bakanlığına aittir

4. Girdiğiniz verilerde **güncelleme** yapmak istiyorsanız; aktif olan sekmelere güncel verileri girdikten sonra satırın en başındaki **yeşil simgeyi** tıklamalısınız. Eğer güncelleme işlemini doğru yaptıysanız, sayfanın üstünde **“Güncelleme işlemi başarılı bir şekilde gerçekleştirildi”** yazacaktır.

5. Girdiğiniz verileri **silme** istiyorsanız; silmek istediğiniz satırın en sağındaki **çöp kutusu** simgesini tıklamalısınız. Eğer silme işlemini doğru yaptıysanız, sayfanın üstünde **“Bilgiler başarılı bir şekilde silindi”** yazacaktır. Sayfanın üstünde **“Bilgiler silinemedi”** yazısı belirdiyse işlemi tekrarlayınız ya da sayfayı yenileyiniz.

6. “Veri Giriş Sayfası” 4 nicelik (öncelik, alan, sayı, maliyet) üzerine bina edilmiştir. Okulunuzun ihtiyacı olan tüm başlıklar için ortak veri girişi yapılacak tek nicelik “öncelik”tir. İhtiyaç bildireceğiniz her başlık için bütün nicelikleri girmeniz **beklenmemektedir**. Bu nedenle; seçtiğiniz başlıkta Bakanlıkça hangi nicelik için veri girişi yapılması isteniyorsa **sadece o kısım / kısımlar aktif olacaktır**.

*Aşağıda “Yeni Fiziki Mekân Oluşturma” kategorisinin tüm alt başlıklarını bir arada görebilirsiniz. Alt başlıkların karşısındaki koyu renkli sekmeler, veri girişi istenmeyen, pasif sekmelerdir. Örneğin; müzik odası için sadece öncelik girişi yapmanız beklenirken, fizik laboratuvarı için hem öncelik hem de alan girişi yapmanız istenmektedir.

Ana Sayfa

İİ İşlemleri

Kurum İşlemleri

Veri Giriş Sayfası(Lisedeyiz)

Etkinlik Giriş Sayfası(Lisedeyiz)

Rapor İşlemleri

Veri Giriş Sayfası

OPTM4003

yeni sil kaydet iptal arama rapor ul güncelle

yardım masası modül çıkışı

Seçenek 1

SEÇİNİZ

Liste

	Seçenek 1	Seçenek 2	Seçenek 3	Seçenek 4	Seçenek 5	Öncelik	Alan	Sayı	Maliyet	İİ Onay Durumu	Bakanlık Onay Durumu	
✓	YENİ FİZİKİ MEKAN OLUŞTURMA	REVİR	OKUL							ONAY BEKLİYOR	ONAY BEKLİYOR	
✓	YENİ FİZİKİ MEKAN OLUŞTURMA	REVİR	PANSİYON							ONAY BEKLİYOR	ONAY BEKLİYOR	
✓	YENİ FİZİKİ MEKAN OLUŞTURMA	MESCİT								ONAY BEKLİYOR	ONAY BEKLİYOR	
✓	YENİ FİZİKİ MEKAN OLUŞTURMA	GÖRSEL SANATLAR ODASI								ONAY BEKLİYOR	ONAY BEKLİYOR	
✓	YENİ FİZİKİ MEKAN OLUŞTURMA	MÜZİK ODASI								ONAY BEKLİYOR	ONAY BEKLİYOR	
✓	YENİ FİZİKİ MEKAN OLUŞTURMA	BT LABORATUVAR								ONAY BEKLİYOR	ONAY BEKLİYOR	
✓	YENİ FİZİKİ MEKAN OLUŞTURMA	FİZİK LABORATUVARI								ONAY BEKLİYOR	ONAY BEKLİYOR	
✓	YENİ FİZİKİ MEKAN OLUŞTURMA	KİMYA/ BİYOLOJİ LABORATUVARI								ONAY BEKLİYOR	ONAY BEKLİYOR	
✓	YENİ FİZİKİ MEKAN OLUŞTURMA	OKUL GİRİŞİ ENGELLİ RAMPASI								ONAY BEKLİYOR	ONAY BEKLİYOR	
✓	YENİ FİZİKİ MEKAN OLUŞTURMA	OKUL GİRİŞİ ENGELLİ ASANSÖRÜ								ONAY BEKLİYOR	ONAY BEKLİYOR	
✓	YENİ FİZİKİ MEKAN OLUŞTURMA	YANGIN MERDİVENİ	OKUL							ONAY BEKLİYOR	ONAY BEKLİYOR	
✓	YENİ FİZİKİ MEKAN OLUŞTURMA	YANGIN MERDİVENİ	PANSİYON							ONAY BEKLİYOR	ONAY BEKLİYOR	
✓	YENİ FİZİKİ MEKAN OLUŞTURMA	BÜTÜNLEŞİK LABORATUVAR								ONAY BEKLİYOR	ONAY BEKLİYOR	

7. YENİ FİZİKİ MEKÂN OLUŞTURMA kategorisi 11 kırılımdan oluşmaktadır. Bu kısımda; okulunuzda uygun alan olduğu halde **hiç bulunmayan bölümlerle ilgili veri girişi** yapmanız beklenmektedir. **Yeni fiziki mekân oluşturma, bina yapımı anlamına gelmemektedir.**

* Pansiyonlu okullar revirle ilgili veri girişi yaparken “pansiyon / okul” tercihlerinden **sadece birisi için** veri girişi yapmalıdır. Pansiyon / okul tercihinin yaparken ihtiyaç önceliği, uygun alan vb. hususlar mutlaka göz önünde bulundurulmalıdır.

*FKB laboratuvarları için ayrı ayrı yeterli alanı bulunmayan okullar “bütünleşik laboratuvar” seçeneği üzerinden veri girişi yapabilirler. Bütünleşik laboratuvardan kasıt, yeterli alanı olmayan okullar için fizik, kimya/biyoloji laboratuvarlarının tek çatı altında toplanmasıdır.

* Okullarımız, okul girişi engelli rampası ya da okul girişi engelli asansörü seçeneklerinden sadece birisi için veri girişi yapmalıdır. Bu seçim yapılırken okulun fiziki şartlarının hangisi için en uygun olduğu konusunda gerekli ön çalışma mutlaka yapılmalıdır.

* Özel eğitim uygulama okullarında oluşturulacak olan “Uygulama Evi” ve “Beceri Uygulama Alanları” kırılımları bu başlık altında sadece ilgili okullara görünecektir.

* Maliyet girişi yapılan kısımlarla ilgili **proforma faturalar** İl Yürütme Komisyonu ve Bakanlık Çalışma Gruplarına sunulmak üzere proje **dosyanızda hazır bulundurulmalıdır.**

MEBBİS - 10 Bin Okul Projesi

Kullanıcı: OGM_KURUM_TEST_2



MEBBİS

Millî Eğitim Bakanlığı Bilişim Sistemleri

25/11/2022

Ana Sayfa

İl İşlemleri

Kurum İşlemleri

Veri Giriş Sayfası(Lisedeyiz)

Etkinlik Giriş Sayfası(Lisedeyiz)

Rapor İşlemleri

Veri Giriş Sayfası

OPTM4003



Seçenek 1

YENİ FİZİKİ MEKÂN OLUŞTURMA

Seçenek 2

SEÇİNİZ

SEÇİNİZ

REVİR
MESCİT
GÖRSEL SANATLAR ODASI
MÜZİK ODASI
BT LABORATUVAR
FİZİK LABORATUVARI
KİMYA/ BİYOLOJİ LABORATUVARI
OKUL GİRİŞİ ENGELLİ RAMPASI
OKUL GİRİŞİ ENGELLİ ASANSÖRÜ
YANGIN MERDİVENİ
BÜTÜNLEŞİK LABORATUVAR

8. FİZİKSEL ŞARTLARI İYİLEŞTİRME kategorisi, 5 kırılmıdan oluşmaktadır.

* Okulunuzla ilgili onarım, donatım, ağ alt yapısı ve materyal desteği ihtiyaçları ile Bakanlıkça toplanacak verilere ilişkin bilgileri bu başlık altında girmeniz beklenmektedir.

MEBBİS - 10 Bin Okul Projesi

Kullanıcı: OGM_KURUM_TEST_2

25/11/2022

OPTM4003

Veri Giriş Sayfası

Yeni Sil Kaydet İptal Arama Rapor Al Yenile

Seçenek 1

FİZİKSEL ŞARTLARI İYİLEŞTİRME

Seçenek 2

SEÇİNİZ

ONARIM
DONATIM
AĞ ALT YAPISI
MATERYAL DESTEĞİ
VERİ TOPLAMA

	Seçenek 1	Seçenek 2	Seçenek 3
✓	FİZİKSEL ŞARTLARI İYİLEŞTİRME	AĞ ALT YAPISI	AĞ BAKIMI / ONARIMI
✓	FİZİKSEL ŞARTLARI İYİLEŞTİRME	AĞ ALT YAPISI	AKILLI TAHTA BAKIMI / ONARIMI
✓	FİZİKSEL ŞARTLARI İYİLEŞTİRME	AĞ ALT YAPISI	AKILLI TAHTA

	Seçenek 1	Seçenek 2	Seçenek 3
✓	FİZİKSEL ŞARTLARI İYİLEŞTİRME	VERİ TOPLAMA	KAPALI SPOR SALONU
✓	FİZİKSEL ŞARTLARI İYİLEŞTİRME	VERİ TOPLAMA	ÇOK AMAÇLI SALON
✓	FİZİKSEL ŞARTLARI İYİLEŞTİRME	VERİ TOPLAMA	AKILLI TAHTA

9. AKILLI TAHTA ihtiyaçlarına ilişkin veri girişi “ağ alt yapısı” ve “veri toplama” başlıkları olmak üzere iki farklı yerde karşınıza çıkacaktır.


* Okulunda ağ alt yapısı ve **akıllı tahta bulunan okullarımızın**, yeni derslik oluşturma vb. nedenlere bağlı olarak ortaya çıkan akıllı tahta ihtiyaçlarını “**ağ alt yapısı**” başlığı altından girmesi beklenmektedir.

* Okulunda **hiç akıllı tahta olmayan okullarımızın**, akıllı tahta ihtiyaçlarını “**veri toplama**” başlığı altından girmesi beklenmektedir.

10. ONARIM başlığı, 19 (on dokuz) kırılımdan oluşmaktadır. Onarım veri girişi yapılacak her kırılım için aktif olacak nicelikleri bir sonraki sayfada tablo halinde görebilirsiniz.

* Okulun tüm bölümlerinin pencere ve kapı onarımıyla ilgili veriler tek kalem altında girilmelidir.

* Zemin onarımıyla ilgili veriler girilirken ıslak zeminler hariç tüm zeminlerle (derslik, koridor vb.) ilgili onarım verileri tek kalem halinde girilmelidir.

**MEBBİS**
Millî Eğitim Bakanlığı Bilişim Sistemleri

MEBBİS - 10 Bin Okul Projesi

Kullanıcı: OGM_KURUM_TEST_2

25/11/2022

Ana Sayfa

İİ İşlemleri

Kurum İşlemleri

Veri Giriş Sayfası(Lisedeyiz)

Etkinlik Giriş Sayfası(Lisedeyiz)

Rapor İşlemleri

Veri Giriş Sayfası

OPTM4003

Yeni

Sil

Kayıt

İptal

Arama

Rapor Al

Yenile

Seçenek 1

FİZİKSEL ŞARTLARI İYİLEŞTİRME

Seçenek 2

ONARIM

Seçenek 3

SEÇİNİZ

SEÇİNİZ

PENCERE ONARIM

KAPI ONARIM

ZEMİN ONARIM

ISLAK ZEMİN ONARIM

ÇATI ONARIM

DIŞ CEPHE YALITIM

İÇ CEPHE BOYA

DIŞ CEPHE BOYA

ELEKTRİK TESİSATI

SU TESİSATI

ISITMA SİSTEMİ

OKUL GİRİŞİ ENGELLİ RAMPASI

OKUL GİRİŞİ ENGELLİ ASANSÖRÜ

YANGIN MERDİVENİ

MESCİT

REVİR

KOMPANZASYON SİSTEMİ

DOĞAL GAZ ABONELİĞİ DÖNÜŞÜMÜ

SU ABONELİĞİ DÖNÜŞÜMÜ

Tüm hakları Millî Eğitim Bakanlığına aittir.

11. ONARIM başlığı altında veri girişi yapılacak kırılımlarla ilgili detaylı tabloyu aşağıda görebilirsiniz.

* Alan ve maliyet hesaplamalarını kamu kaynaklarının etkili, ekonomik ve verimli kullanılması ilkesi doğrultusunda titizlikle yapmanız, ihtiyaç önceliklerinizi doğru bir şekilde belirlemeniz, okulunuza dair ihtiyaçların en yüksek oranda giderilmesi için büyük önem arz etmektedir.

* Maliyet hesaplamaları yaptığınız kırılımlarla ilgili **proforma faturalarınız** İl Yürütme Komisyonu ve Bakanlık Çalışma Gruplarına sunulmak üzere **proje dosyanızda hazır bulundurulmalıdır**.

Liste												
	Seçenek 1	Seçenek 2	Seçenek 3	Seçenek 4	Seçenek 5	Öncelik	Alan	Sayı	Maliyet	İl Onay Durumu	Bakanlık Onay Durumu	
✓	FİZİKSEL ŞARTLARI İYİLEŞTİRME	ONARIM	SU ABONELİĞİ DÖNÜŞÜMÜ							ONAY BEKLİYOR	ONAY BEKLİYOR	🗑
✓	FİZİKSEL ŞARTLARI İYİLEŞTİRME	ONARIM	DOĞAL GAZ ABONELİĞİ DÖNÜŞÜMÜ							ONAY BEKLİYOR	ONAY BEKLİYOR	🗑
✓	FİZİKSEL ŞARTLARI İYİLEŞTİRME	ONARIM	KOMPANZASYON SİSTEMİ	BAKIM						ONAY BEKLİYOR	ONAY BEKLİYOR	🗑
✓	FİZİKSEL ŞARTLARI İYİLEŞTİRME	ONARIM	KOMPANZASYON SİSTEMİ	YENİ MONTAJ						ONAY BEKLİYOR	ONAY BEKLİYOR	🗑
✓	FİZİKSEL ŞARTLARI İYİLEŞTİRME	ONARIM	REVİR	OKUL						ONAY BEKLİYOR	ONAY BEKLİYOR	🗑
✓	FİZİKSEL ŞARTLARI İYİLEŞTİRME	ONARIM	REVİR	PANSİYON						ONAY BEKLİYOR	ONAY BEKLİYOR	🗑
✓	FİZİKSEL ŞARTLARI İYİLEŞTİRME	ONARIM	MESCİT							ONAY BEKLİYOR	ONAY BEKLİYOR	🗑
✓	FİZİKSEL ŞARTLARI İYİLEŞTİRME	ONARIM	YANGIN MERDİVENİ	OKUL						ONAY BEKLİYOR	ONAY BEKLİYOR	🗑
✓	FİZİKSEL ŞARTLARI İYİLEŞTİRME	ONARIM	OKUL GİRİŞİ ENGELLİ ASANSÖRÜ							ONAY BEKLİYOR	ONAY BEKLİYOR	🗑
✓	FİZİKSEL ŞARTLARI İYİLEŞTİRME	ONARIM	OKUL GİRİŞİ ENGELLİ RAMPASI							ONAY BEKLİYOR	ONAY BEKLİYOR	🗑
✓	FİZİKSEL ŞARTLARI İYİLEŞTİRME	ONARIM	ISITMA SİSTEMİ							ONAY BEKLİYOR	ONAY BEKLİYOR	🗑
✓	FİZİKSEL ŞARTLARI İYİLEŞTİRME	ONARIM	SU TESİSATI							ONAY BEKLİYOR	ONAY BEKLİYOR	🗑
✓	FİZİKSEL ŞARTLARI İYİLEŞTİRME	ONARIM	ELEKTRİK TESİSATI							ONAY BEKLİYOR	ONAY BEKLİYOR	🗑
✓	FİZİKSEL ŞARTLARI İYİLEŞTİRME	ONARIM	DIŞ CEPHE BOYA							ONAY BEKLİYOR	ONAY BEKLİYOR	🗑
✓	FİZİKSEL ŞARTLARI İYİLEŞTİRME	ONARIM	İÇ CEPHE BOYA							ONAY BEKLİYOR	ONAY BEKLİYOR	🗑
✓	FİZİKSEL ŞARTLARI İYİLEŞTİRME	ONARIM	DIŞ CEPHE YALITIM							ONAY BEKLİYOR	ONAY BEKLİYOR	🗑
✓	FİZİKSEL ŞARTLARI İYİLEŞTİRME	ONARIM	ÇATI ONARIM							ONAY BEKLİYOR	ONAY BEKLİYOR	🗑
✓	FİZİKSEL ŞARTLARI İYİLEŞTİRME	ONARIM	ISLAK ZEMİN ONARIM							ONAY BEKLİYOR	ONAY BEKLİYOR	🗑
✓	FİZİKSEL ŞARTLARI İYİLEŞTİRME	ONARIM	ZEMİN ONARIM							ONAY BEKLİYOR	ONAY BEKLİYOR	🗑
✓	FİZİKSEL ŞARTLARI İYİLEŞTİRME	ONARIM	KAPI ONARIM							ONAY BEKLİYOR	ONAY BEKLİYOR	🗑
✓	FİZİKSEL ŞARTLARI İYİLEŞTİRME	ONARIM	PENCERE ONARIM							ONAY BEKLİYOR	ONAY BEKLİYOR	🗑

12. DONATIM başlığı, 9 (dokuz) kırılımdan oluşmaktadır.

* Pansiyon seçeneği sadece pansiyonlu okullara açılacaktır. Okulunuz pansiyonlu olduğu halde bu seçeneği göremiyorsanız ilgili birimle iletişime geçiniz.

Ana Sayfa

İİ İşlemleri

Kurum İşlemleri

Veri Giriş Sayfası(Lisedeyiz)

Etkinlik Giriş Sayfası(Lisedeyiz)

Rapor İşlemleri

Veri Giriş Sayfası

OPTM4003

Yardım Masası

Modül Çıkışı

+

sil

kaydet

iptal

arama

rapor al

yenile

Seçenek 1

FİZİKSEL ŞARTLARI İYİLEŞTİRME

Seçenek 2

DONATIM

Seçenek 3

SEÇİNİZ

SEÇİNİZ

ÖĞRETMENLER ODASI

DESTEK EĞİTİM ODASI

ÖZEL EĞİTİM SINIFI

FKB LABORATUVAR

BT LABORATUVAR

DERSLİK

PANSİYON

GÜVENLİK KAMERA SİSTEMİ

MERKEZİ SES SİSTEMİ

13. ÖĞRETMENLER ODASI için veri girişi yapmanız beklenen seçenekler, yandaki tabloda verilmiştir.

* Toplantı masası, sandalye, öğretmen dolabı ve koltuk takımı ile ilgili veri girişi yaparken öğretmen sayınızla birlikte öğretmenler odasının alanının da önemli olduğunu unutmayınız.

* Toplantı masası ölçülerinden, öğretmenler odanıza en uygun olan ölçüyü seçmeniz ve sayı olarak "1 (bir)" girmeniz beklenmektedir.

Liste									
	Seçenek 1	Seçenek 2	Seçenek 3	Seçenek 4	Seçenek 5	Öncelik	Alan	Sayı	Maliyet
✓	FİZİKSEL ŞARTLARI İYİLEŞTİRME	DONATIM	ÖĞRETMENLER ODASI	VESTİYER					
✓	FİZİKSEL ŞARTLARI İYİLEŞTİRME	DONATIM	ÖĞRETMENLER ODASI	ÇOK FONKSİYONLU YAZICI					
✓	FİZİKSEL ŞARTLARI İYİLEŞTİRME	DONATIM	ÖĞRETMENLER ODASI	BİLGİSAYAR					
✓	FİZİKSEL ŞARTLARI İYİLEŞTİRME	DONATIM	ÖĞRETMENLER ODASI	SANDALYE					
✓	FİZİKSEL ŞARTLARI İYİLEŞTİRME	DONATIM	ÖĞRETMENLER ODASI	TOPLANTI MASASI	1380 * 2760 mm				
✓	FİZİKSEL ŞARTLARI İYİLEŞTİRME	DONATIM	ÖĞRETMENLER ODASI	TOPLANTI MASASI	1380 * 4140 mm				
✓	FİZİKSEL ŞARTLARI İYİLEŞTİRME	DONATIM	ÖĞRETMENLER ODASI	TOPLANTI MASASI	1380 * 5520 mm				
✓	FİZİKSEL ŞARTLARI İYİLEŞTİRME	DONATIM	ÖĞRETMENLER ODASI	TOPLANTI MASASI	1380 * 6900 mm				
✓	FİZİKSEL ŞARTLARI İYİLEŞTİRME	DONATIM	ÖĞRETMENLER ODASI	ÖĞRETMEN DOLABI (SEKİZLİ)					
✓	FİZİKSEL ŞARTLARI İYİLEŞTİRME	DONATIM	ÖĞRETMENLER ODASI	KOLTUK TAKIMI	TEKLİ				
✓	FİZİKSEL ŞARTLARI İYİLEŞTİRME	DONATIM	ÖĞRETMENLER ODASI	KOLTUK TAKIMI	İKİLİ				
✓	FİZİKSEL ŞARTLARI İYİLEŞTİRME	DONATIM	ÖĞRETMENLER ODASI	KOLTUK TAKIMI	ÜÇLÜ				

14. FKB (Fizik, Kimya / Biyoloji) LABORATUVARLARI için veri girişi yapmanız beklenen seçenekler, aşağıdaki tablolarda verilmiştir.

* Okulunuzda aktif olarak kullanılmakta olup donatım ihtiyacı bulunan FKB Laboratuvarlarına yönelik tüm ihtiyaçlarınızı bu başlık altında girmeniz beklenmektedir.

FİZİKSEL ŞARTLARI İYİLEŞTİRME

DONATIM

FKB LABORATUVAR

SEÇİNİZ

SEÇİNİZ

ÖĞRETMEN MASASI

ÖĞRETMEN ÇALIŞMA KOLTUĞU

ÖĞRENCİ MASASI

ÖĞRENCİ TABURESİ

İLK YARDIM DOLABI

MALZEME DOLABI

FİZİK SETİ

KİMYA SETİ

BİYOLOJİ SETİ

Liste									
	Seçenek 1	Seçenek 2	Seçenek 3	Seçenek 4	Seçenek 5	Öncelik	Alan	Sayı	Maliyet
✓	FİZİKSEL ŞARTLARI İYİLEŞTİRME	DONATIM	FKB LABORATUVAR	BİYOLOJİ SETİ					
✓	FİZİKSEL ŞARTLARI İYİLEŞTİRME	DONATIM	FKB LABORATUVAR	KİMYA SETİ					
✓	FİZİKSEL ŞARTLARI İYİLEŞTİRME	DONATIM	FKB LABORATUVAR	FİZİK SETİ					
✓	FİZİKSEL ŞARTLARI İYİLEŞTİRME	DONATIM	FKB LABORATUVAR	MALZEME DOLABI					
✓	FİZİKSEL ŞARTLARI İYİLEŞTİRME	DONATIM	FKB LABORATUVAR	İLK YARDIM DOLABI					
✓	FİZİKSEL ŞARTLARI İYİLEŞTİRME	DONATIM	FKB LABORATUVAR	ÖĞRENCİ TABURESİ					
✓	FİZİKSEL ŞARTLARI İYİLEŞTİRME	DONATIM	FKB LABORATUVAR	ÖĞRENCİ MASASI					
✓	FİZİKSEL ŞARTLARI İYİLEŞTİRME	DONATIM	FKB LABORATUVAR	ÖĞRETMEN ÇALIŞMA KOLTUĞU					
✓	FİZİKSEL ŞARTLARI İYİLEŞTİRME	DONATIM	FKB LABORATUVAR	ÖĞRETMEN MASASI					

15. BT LABORATUVARLARI için veri girişi yapmanız beklenen seçenekler, aşağıdaki ve yandaki tablolarda verilmiştir. * Okulunuzda aktif olarak kullanılmakta olup donatım ihtiyacı bulunan BT Laboratuvarına yönelik tüm ihtiyaçlarınızı bu başlık altında girmeniz beklenmektedir. Bu kısımda, **okulun diğer bölümleri için bilgisayar ihtiyacı girilmemelidir.**

Liste									
	Seçenek 1	Seçenek 2	Seçenek 3	Seçenek 4	Seçenek 5	Öncelik	Alan	Sayı	Maliyet
✓	FİZİKSEL ŞARTLARI İYİLEŞTİRME	DONATIM	BT LABORATUVAR	ÇALIŞMA KOLTUĞU					
✓	FİZİKSEL ŞARTLARI İYİLEŞTİRME	DONATIM	BT LABORATUVAR	BİLGİSAYAR MASASI					
✓	FİZİKSEL ŞARTLARI İYİLEŞTİRME	DONATIM	BT LABORATUVAR	BİLGİSAYAR					
✓	FİZİKSEL ŞARTLARI İYİLEŞTİRME	DONATIM	BT LABORATUVAR	ÖĞRETMEN MASASI					

FİZİKSEL ŞARTLARI İYİLEŞTİRME

DONATIM

BT LABORATUVAR

SEÇİNİZ

SEÇİNİZ

ÖĞRETMEN MASASI

BİLGİSAYAR

BİLGİSAYAR MASASI

ÇALIŞMA KOLTUĞU

16. DERSLİKLER için veri girişi yapmanız beklenen seçenekler, aşağıdaki tablolarda verilmiştir.

* Okulunuzda aktif olarak kullanılmakta olan dersliklere ilişkin donatım ihtiyaçlarınızı bu kısımda girmeniz beklenmektedir.

* Kamu kaynaklarının etkili, ekonomik ve verimli kullanılması ilkesine bağlı olarak onarımı mümkün olan sıralar yerine yeni sıra talep etmemeniz önem arz etmektedir.

FİZİKSEL ŞARTLARI İYİLEŞTİRME

DONATIM

DERSLİK

SEÇİNİZ

SEÇİNİZ

SIRA TAKIMI

ÖĞRETMEN MASASI

ÖĞRETMEN ÇALIŞMA KOLTUĞU

PANO

Liste									
	Seçenek 1	Seçenek 2	Seçenek 3	Seçenek 4	Seçenek 5	Öncelik	Alan	Sayı	Maliyet
✓	FİZİKSEL ŞARTLARI İYİLEŞTİRME	DONATIM	DERSLİK	PANO					
✓	FİZİKSEL ŞARTLARI İYİLEŞTİRME	DONATIM	DERSLİK	ÖĞRETMEN ÇALIŞMA KOLTUĞU					
✓	FİZİKSEL ŞARTLARI İYİLEŞTİRME	DONATIM	DERSLİK	ÖĞRETMEN MASASI					
✓	FİZİKSEL ŞARTLARI İYİLEŞTİRME	DONATIM	DERSLİK	SIRA TAKIMI	İKİLİ SIRA TAKIMI ONARIM İHTİYACI				
✓	FİZİKSEL ŞARTLARI İYİLEŞTİRME	DONATIM	DERSLİK	SIRA TAKIMI	İKİLİ SIRA TAKIMI İHTİYACI				
✓	FİZİKSEL ŞARTLARI İYİLEŞTİRME	DONATIM	DERSLİK	SIRA TAKIMI	TEKLİ SIRA TAKIMI ONARIM İHTİYACI				
✓	FİZİKSEL ŞARTLARI İYİLEŞTİRME	DONATIM	DERSLİK	SIRA TAKIMI	TEKLİ SIRA TAKIMI İHTİYACI				

17. MERKEZİ SES SİSTEMİ ve / veya GÜVENLİK KAMERA SİSTEMİ için veri girişlerinizi Fiziksel Şartları İyileştirme → Donatım başlığı altından yapabilirsiniz.

Liste												
	Seçenek 1	Seçenek 2	Seçenek 3	Seçenek 4	Seçenek 5	Öncelik	Alan	Sayı	Maliyet	İl Onay Durumu	Bakanlık Onay Durumu	
✓	FİZİKSEL ŞARTLARI İYİLEŞTİRME	DONATIM	MERKEZİ SES SİSTEMİ							ONAY BEKLİYOR	ONAY BEKLİYOR	🗑
✓	FİZİKSEL ŞARTLARI İYİLEŞTİRME	DONATIM	GÜVENLİK KAMERA SİSTEMİ							ONAY BEKLİYOR	ONAY BEKLİYOR	🗑

18. AĞ ALT YAPISI için veri girişlerinizi Fiziksel Şartları İyileştirme → Ağ Alt Yapısı başlığı altından yapabilirsiniz. Mevcut durumda **hiç akıllı tahtası olmayan okullarımız bu kısımda talepte bulunmamalıdır.** (Bkz. Madde 20)

Liste									
	Seçenek 1	Seçenek 2	Seçenek 3	Seçenek 4	Seçenek 5	Öncelik	Alan	Sayı	Maliyet
✓	FİZİKSEL ŞARTLARI İYİLEŞTİRME	AĞ ALT YAPISI	AĞ BAKIMI / ONARIMI						
✓	FİZİKSEL ŞARTLARI İYİLEŞTİRME	AĞ ALT YAPISI	AKILLI TAHTA BAKIMI / ONARIMI						
✓	FİZİKSEL ŞARTLARI İYİLEŞTİRME	AĞ ALT YAPISI	AKILLI TAHTA					1	

FİZİKSEL ŞARTLARI İYİLEŞTİRME

MATERYAL DESTEĞİ

SEÇİNİZ

SEÇİNİZ

SPOR MALZEMESİ

OKUL İÇİ - OKUL DIŞI SPOR ALANI DONATIM

GÖRSEL SANATLAR MALZEMESİ

MÜZİK ALETLERİ

19. MATERYAL DESTEĞİ için veri girişlerinizi Fiziksel Şartları İyileştirme → Materyal Desteği başlığı altından yapabilirsiniz.

* Talep edilecek tüm materyallerin aktif olarak kullanılması beklenmektedir.

* Müzik aletleri ile görsel sanatlar ve spor malzemeleri için öncelik girişi yapmanız yeterli olacaktır. Bu kapsamda yapılacak destekleri okul ve çevre şartları ile öğrencilerinizin ilgi, istek, ihtiyaç ve yeteneklerini göz önünde bulundurarak en uygun şekilde değerlendirmeniz beklenmektedir.

* Masa tenisi, futbol kalesi, voleybol direği ve basketbol potası ile ilgili veri girişi yaparken okulunuzun fiziki şartlarını mutlaka göz önünde bulundurunuz.

Liste									
	Seçenek 1	Seçenek 2	Seçenek 3	Seçenek 4	Seçenek 5	Öncelik	Alan	Sayı	Maliyet
✓	FİZİKSEL ŞARTLARI İYİLEŞTİRME	MATERYAL DESTEĞİ	MÜZİK ALETLERİ						
✓	FİZİKSEL ŞARTLARI İYİLEŞTİRME	MATERYAL DESTEĞİ	GÖRSEL SANATLAR MALZEMESİ						
✓	FİZİKSEL ŞARTLARI İYİLEŞTİRME	MATERYAL DESTEĞİ	OKUL İÇİ - OKUL DIŞI SPOR ALANI DONATIM	MASA TENİSİ					
✓	FİZİKSEL ŞARTLARI İYİLEŞTİRME	MATERYAL DESTEĞİ	OKUL İÇİ - OKUL DIŞI SPOR ALANI DONATIM	FUTBOL KALESİ					
✓	FİZİKSEL ŞARTLARI İYİLEŞTİRME	MATERYAL DESTEĞİ	OKUL İÇİ - OKUL DIŞI SPOR ALANI DONATIM	VOLEYBOL DİREĞİ					
✓	FİZİKSEL ŞARTLARI İYİLEŞTİRME	MATERYAL DESTEĞİ	OKUL İÇİ - OKUL DIŞI SPOR ALANI DONATIM	BASKETBOL POTASI					
✓	FİZİKSEL ŞARTLARI İYİLEŞTİRME	MATERYAL DESTEĞİ	SPOR MALZEMESİ						

20. VERİ TOPLAMA kısıtlımı, okulunuzla ilgili bazı istatistiki bilgileri güncel tutmak üzere oluşturulmuştur.

* Veri toplama başlığı altında yer alan seçenekler okulunuzu ilgilendirmiyorsa herhangi bir veri girişi yapmanız beklenmemektedir.

* Halihazırda akıllı tahtası olup haricen akıllı tahta ihtiyacı oluşan okullarımız buradan veri girişi yapmayacaktır. (Bkz. Madde 18)

VERİ TOPLAMA

SEÇİNİZ

SEÇİNİZ

KLİMA

KAPALI SPOR SALONU

AKILLI TAHTA

ÇOK AMAÇLI SALON

21, 22, 23, 24, 25 ve 26. MADDELER SADECE PANSİYONLU OKULLARI İLGİLENDİRMEKTEDİR.

FİZİKSEL ŞARTLARI İYİLEŞTİRME

DONATIM

PANSİYON

SEÇİNİZ

SEÇİNİZ

YATAKHANE

MUTFAK

YEMEKHANE

ÇAMAŞIRHANE - ÜTÜ ODASI

ETÜT SALONU

21. PANSİYONLAR için 5 ana başlıkta (yatakhane, mutfak, yemekhane, çamaşırhane – ütü odası, etüt salonu) veri girişi yapılması beklenmektedir.

22. PANSİYON YATAKHANESİ için veri girişlerinizi Fiziksel Şartları İyileştirme → Donatım → Pansiyon → Yatakhane başlığı altından yapabilirsiniz.

* Pansiyon yatakhaneleri için hem baza hem de ranza seçeneği sunulmuştur. Tüm pansiyonlarımızda baza sistemine geçiş süreci devam etse de çeşitli nedenlerle ranza ihtiyacı olan okullarımız buradan veri girişi yapabilecektir.

* Özel gereksinimli öğrenciler için titreşimli yatak uyarı sistemi ile diğer uyarı sistemlerine ihtiyacı olan okullarımız İl Yürütme Komisyonu aracılığıyla ihtiyaçlarını ilgili Genel Müdürlüğe iletebilirler.

Liste									
	Seçenek 1	Seçenek 2	Seçenek 3	Seçenek 4	Seçenek 5	Öncelik	Alan	Sayı	Maliyet
✓	FİZİKSEL ŞARTLARI İYİLEŞTİRME	DONATIM	PANSİYON	YATAKHANE	GİYSİ DOLABI İHTİYACI				
✓	FİZİKSEL ŞARTLARI İYİLEŞTİRME	DONATIM	PANSİYON	YATAKHANE	YATAK İHTİYACI (TEK KİŞİLİK)				
✓	FİZİKSEL ŞARTLARI İYİLEŞTİRME	DONATIM	PANSİYON	YATAKHANE	YASTIK İHTİYACI				
✓	FİZİKSEL ŞARTLARI İYİLEŞTİRME	DONATIM	PANSİYON	YATAKHANE	BAZA İHTİYACI				
✓	FİZİKSEL ŞARTLARI İYİLEŞTİRME	DONATIM	PANSİYON	YATAKHANE	RANZA İHTİYACI				
✓	FİZİKSEL ŞARTLARI İYİLEŞTİRME	DONATIM	PANSİYON	YATAKHANE	NEVRESİM TAKIMI İHTİYACI (TEK KİŞİLİK)				
✓	FİZİKSEL ŞARTLARI İYİLEŞTİRME	DONATIM	PANSİYON	YATAKHANE	BATTANIYE İHTİYACI (TEK KİŞİLİK)				

23. PANSİYON MUTFAĞI için veri girişlerinizi Fiziksel Şartları İyileştirme → Donatım → Pansiyon → Mutfak başlığı altından yapabilirsiniz.

Liste									
	Seçenek 1	Seçenek 2	Seçenek 3	Seçenek 4	Seçenek 5	Öncelik	Alan	Sayı	Maliyet
✓	FİZİKSEL ŞARTLARI İYİLEŞTİRME	DONATIM	PANSİYON	MUTFAK	GAZ VE DUMAN DEDEKTÖRÜ	<input type="text"/>	<input type="text"/>	<input type="text"/>	<input type="text"/>
✓	FİZİKSEL ŞARTLARI İYİLEŞTİRME	DONATIM	PANSİYON	MUTFAK	STERİL BIÇAK DOLABI	<input type="text"/>	<input type="text"/>	<input type="text"/>	<input type="text"/>
✓	FİZİKSEL ŞARTLARI İYİLEŞTİRME	DONATIM	PANSİYON	MUTFAK	İLK YARDIM DOLABI	<input type="text"/>	<input type="text"/>	<input type="text"/>	<input type="text"/>
✓	FİZİKSEL ŞARTLARI İYİLEŞTİRME	DONATIM	PANSİYON	MUTFAK	PATATES SOYMA MAKİNESİ	<input type="text"/>	<input type="text"/>	<input type="text"/>	<input type="text"/>
✓	FİZİKSEL ŞARTLARI İYİLEŞTİRME	DONATIM	PANSİYON	MUTFAK	MİKSER	<input type="text"/>	<input type="text"/>	<input type="text"/>	<input type="text"/>
✓	FİZİKSEL ŞARTLARI İYİLEŞTİRME	DONATIM	PANSİYON	MUTFAK	FRİTÖZ	<input type="text"/>	<input type="text"/>	<input type="text"/>	<input type="text"/>
✓	FİZİKSEL ŞARTLARI İYİLEŞTİRME	DONATIM	PANSİYON	MUTFAK	FIRIN	<input type="text"/>	<input type="text"/>	<input type="text"/>	<input type="text"/>
✓	FİZİKSEL ŞARTLARI İYİLEŞTİRME	DONATIM	PANSİYON	MUTFAK	ET KIYMA MAKİNESİ	<input type="text"/>	<input type="text"/>	<input type="text"/>	<input type="text"/>
✓	FİZİKSEL ŞARTLARI İYİLEŞTİRME	DONATIM	PANSİYON	MUTFAK	DERİN DONDURUCU	<input type="text"/>	<input type="text"/>	<input type="text"/>	<input type="text"/>
✓	FİZİKSEL ŞARTLARI İYİLEŞTİRME	DONATIM	PANSİYON	MUTFAK	BULAŞIK YIKAMA MAKİNESİ(EV TİPİ))	<input type="text"/>	<input type="text"/>	<input type="text"/>	<input type="text"/>
✓	FİZİKSEL ŞARTLARI İYİLEŞTİRME	DONATIM	PANSİYON	MUTFAK	BULAŞIK YIKAMA MAKİNESİ(SANAYİ TİPİ)	<input type="text"/>	<input type="text"/>	<input type="text"/>	<input type="text"/>
✓	FİZİKSEL ŞARTLARI İYİLEŞTİRME	DONATIM	PANSİYON	MUTFAK	BUZDOLABI	<input type="text"/>	<input type="text"/>	<input type="text"/>	<input type="text"/>

24. PANSİYON YEMEKHANESİ için veri girişlerinizi

Fiziksel Şartları İyileştirme → Donatım → Pansiyon → Yemekhane başlığı altından yapabilirsiniz.

	Seçenek 1	Seçenek 2	Seçenek 3	Seçenek 4	Seçenek 5
✓	FİZİKSEL ŞARTLARI İYİLEŞTİRME	DONATIM	PANSİYON	YEMEKHANE	BENMARİ TEZGAH
✓	FİZİKSEL ŞARTLARI İYİLEŞTİRME	DONATIM	PANSİYON	YEMEKHANE	YEMEK MASASI
✓	FİZİKSEL ŞARTLARI İYİLEŞTİRME	DONATIM	PANSİYON	YEMEKHANE	SANDALYE

25. PANSİYON ÇAMAŞIRHANE – ÜTÜ ODASI için veri girişlerinizi Fiziksel Şartları İyileştirme → Donatım → Pansiyon → Çamaşırhane – Ütü Odası başlığı altından yapabilirsiniz.

Liste									
	Seçenek 1	Seçenek 2	Seçenek 3	Seçenek 4	Seçenek 5	Öncelik	Alan	Sayı	Maliyet
✓	FİZİKSEL ŞARTLARI İYİLEŞTİRME	DONATIM	PANSİYON	ÇAMAŞIRHANE - ÜTÜ ODASI	ÜTÜ MASASI	<input type="text"/>	<input type="text"/>	<input type="text"/>	<input type="text"/>
✓	FİZİKSEL ŞARTLARI İYİLEŞTİRME	DONATIM	PANSİYON	ÇAMAŞIRHANE - ÜTÜ ODASI	ÜTÜ	<input type="text"/>	<input type="text"/>	<input type="text"/>	<input type="text"/>
✓	FİZİKSEL ŞARTLARI İYİLEŞTİRME	DONATIM	PANSİYON	ÇAMAŞIRHANE - ÜTÜ ODASI	ÇAMAŞIR KURUTMA MAKİNESİ (SANAYİ TİPİ)	<input type="text"/>	<input type="text"/>	<input type="text"/>	<input type="text"/>
✓	FİZİKSEL ŞARTLARI İYİLEŞTİRME	DONATIM	PANSİYON	ÇAMAŞIRHANE - ÜTÜ ODASI	ÇAMAŞIR YIKAMA MAKİNESİ (SANAYİ TİPİ)	<input type="text"/>	<input type="text"/>	<input type="text"/>	<input type="text"/>
✓	FİZİKSEL ŞARTLARI İYİLEŞTİRME	DONATIM	PANSİYON	ÇAMAŞIRHANE - ÜTÜ ODASI	ÇAMAŞIR YIKAMA MAKİNESİ (EV TİPİ)	<input type="text"/>	<input type="text"/>	<input type="text"/>	<input type="text"/>

26. PANSİYON ETÜT SALONU için veri girişlerinizi Fiziksel Şartları İyileştirme → Donatım → Pansiyon → Etüt Salonu başlığı altından yapabilirsiniz.

Liste									
	Seçenek 1	Seçenek 2	Seçenek 3	Seçenek 4	Seçenek 5	Öncelik	Alan	Sayı	Maliyet
✓	FİZİKSEL ŞARTLARI İYİLEŞTİRME	DONATIM	PANSİYON	ETÜT SALONU	BİLGİSAYAR	<input type="text"/>	<input type="text"/>	<input type="text"/>	<input type="text"/>
✓	FİZİKSEL ŞARTLARI İYİLEŞTİRME	DONATIM	PANSİYON	ETÜT SALONU	SANDALYE	<input type="text"/>	<input type="text"/>	<input type="text"/>	<input type="text"/>
✓	FİZİKSEL ŞARTLARI İYİLEŞTİRME	DONATIM	PANSİYON	ETÜT SALONU	ÇALIŞMA MASASI	<input type="text"/>	<input type="text"/>	<input type="text"/>	<input type="text"/>

ORTAÖĞRETİMDE 10.000 OKUL – LİSEDEYİZ PROJESİ “Veri Giriş Sayfası” ile ilgili bilgiler burada sona ermiştir. Bundan sonraki sayfalarda “Etkinlik Giriş Sayfası” ile ilgili bilgileri bulabilirsiniz.

27. ORTAÖĞRETİMDE 10.000 OKUL – LİSEDEYİZ PROJESİ “Etkinlik Giriş Sayfası”na girmek için sırasıyla aşağıdaki adımları izlemelisiniz:

MEBBİS → 10 Bin Okul → Kurum İşlemleri → Etkinlik Giriş Sayfası (Lisedeyiz)

* Okullarımız; il, ilçe veya okul düzeyinde 10 Bin Okul Projesi kapsamında yapılacak olan etkinliklerinin veri girişlerini bu ekranlardan yapacaktır. Bunun dışında yapılan merkezi veya mahalli hizmet içi eğitimlerin verilerinin girişleri kesinlikle yapılmayacaktır. Merkezi veya mahalli olarak yapılan seminer veya kurslar hizmet içi eğitim modülünden otomatik olarak aktarılacaktır.

28. ETKİNLİK GİRİŞ SAYFASI üç ana kategoriden oluşmaktadır. “yeni” sekmesini tıkladığınızda veri girişi yapabileceğiniz üç ana kategoriye görebilirsiniz. Her veri girişi için “yeni” sekmesini tekrar tıklamalısınız.

29. İl, ilçe veya okul düzeyinde 10 Bin Okul Projesi kapsamında yapılan ETKİNLİK GİRİŞİ için, etkinlik giriş sayfası açılıp yeni simgesi tıklandıktan sonra sırasıyla ilgili birim, etkinlik şekli, etkinlik türü, hedef kitle, etkinlik adı, başlangıç / bitiş tarihleri, etkinlik süresi ve katılımcı sayıları girildikten sonra kaydet simgesi tıklanmalıdır.

Not: Okullarımız; il, ilçe veya okul düzeyinde 10 Bin Okul Projesi kapsamında yapılacak olan etkinliklerinin veri girişlerini bu ekranlardan yapacaklardır. Bunun dışında yapılan merkezi veya mahalli hizmetiçi eğitimlerin verilerinin girişleri kesinlikle yapılmayacaktır. Merkezi veya mahalli olarak yapılan seminer veya kurslar hizmetiçi eğitim modülünden otomatik olarak aktarılacaktır.

İlgili Birim	OKUL MÜDÜRLÜĞÜ İLÇE MİLLÎ EĞİTİM MÜDÜRLÜĞÜ İL MİLLÎ EĞİTİM MÜDÜRLÜĞÜ
Etkinlik Şekli	UZAKTAN YÜZ YÜZE
Etkinlik Türü	BİLGİLENDİRME ÇALIŞTAY PANEL
Hedef Kitle	YÖNETİCİ EĞİTİMLERİ ÖĞRETMEN EĞİTİMLERİ VELİ EĞİTİMLERİ
Diğer	<div>Etkinlik Adı : SEÇİNİZ</div> <div>Başlangıç Tarihi : gg . aa . yyyy</div> <div>Bitiş Tarihi : gg . aa . yyyy</div> <div>Etkinlik Süresi(Saat) :</div> <div>Katılımcı Sayısı :</div>

* İhtiyacınız olmayan alanlara veri girişi yapmayınız ya da ihtiyacınızdan fazla talep bildirmeyiniz. Tüm veri girişleri İl Yürütme Komisyonu ve Bakanlık Çalışma Grupları tarafından saha ziyaretleri yapılarak kontrol edilecek, gerekli hallerde veri girişlerine müdahale edilecektir.

* ÖNCELİK seçiminizi doğru belirtmezseniz, ilgili birimler okulunuzun acil ihtiyaçlarının karşılanması için uygun bir planlama yapamaz. Bu nedenle; ihtiyaç önceliklerinizi doğru belirleyiniz ve tüm veri girişleriniz için en uygun ÖNCELİK seçeneğini işaretleyiniz.



ORTAÖĞRETİMDE 10.000 OKUL
“LİSEDEYİZ (LİSEDE YENİLEME İYİLEŞTİRME ZAMANI) PROJESİ”
İŞ TAKVİMİ

30 Kasım 2022 – 2 Aralık 2022	Proje Sürecinin Başlatılması, Proje Uygulama Kılavuzunda Belirtilen Kurul / Komisyonların Kurulması
5 Aralık 2022 – 9 Aralık 2022	Projenin İşleyiş Süreci ve Veri Giriş Modülü ile İlgili Eğitimlerin Verilmesi
10 Aralık 2022 – 18 Aralık 2022	Okul Veri Girişlerinin Yapılması
19 Aralık 2022 – 31 Aralık 2022	İl Yürütme Komisyonlarının Saha Ziyaretleri Yaparak Veri Girişlerini Kontrol Etmesi
1 Ocak 2023 – 31 Aralık 2023	Bakanlık Çalışma Gruplarının Saha Ziyaretleri Yaparak Veri Girişlerini Kontrol Etmesi / Onaylaması ve Proje Faaliyetlerinin Gerçekleştirilmesi



Ortaöğretim
Genel Müdürlüğü



Din Öğretimi
Genel Müdürlüğü



Meslekî ve Teknik Eğitim
Genel Müdürlüğü



Özel Eğitim ve Rehberlik Hizmetleri
Genel Müdürlüğü

İLETİŞİM İÇİN:

Ortaöğretim Genel Müdürlüğüne Bağlı Okullar:

0 (312) 413 5700 – 0 (312) 413 5701

ogm_sosyaletkinlik@meb.gov.tr

Din Öğretimi Genel Müdürlüğüne Bağlı Okullar:

0 (312) 413 3525 - 0 (312) 413 3540

dogm.ogrenci@meb.gov.tr

Meslekî ve Teknik Eğitim Genel Müdürlüğüne Bağlı Okullar:

0 (312) 413 3933 - 0 (312) 413 1404

mte_izlemedegerlendirme@meb.gov.tr

Özel Eğitim ve Rehberlik Hizmetleri Genel Müdürlüğüne Bağlı Okullar:

0 (312) 413 3754 - 0 (312) 413 3761 - 0 (312) 413 3018

oer_kaynastirma@meb.gov.tr - oer_ozelyetenek@meb.gov.tr